

外部への転送はご遠慮ください

ヘルスケアアプリ

# 「みんなの家庭の医学」機能説明



保健同人社  
HOKENDOHJIN



# みんなの 家庭の医学



健康管理は一人じゃ難しい。だから、アプリと一緒に。

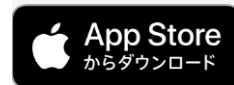
健康かどうかは、意外と自分ではじゃわからない。

もし具合が悪くなったら、何をしたらよいのだろう？

家族や自分の体調を、誰かに気軽に相談したい…

1969年の創刊以来、家族の健康を支えてきた『家庭の医学』が  
アプリ・WEB版に生まれ変わりました。ちょっとした体調不良に  
は信頼できる健康情報や、医療の専門家によるアドバイスを。  
家族の健康状態も確認でき、楽しみながらみんなで健康に。  
『みんなの家庭の医学』が 安心とヘルスケアをお届けします。

『みんなの家庭の医学』紹介サイト  
<https://service.kateinoigaku.jp/>





# みんなの 家庭の医学

WEB版

「新規ユーザー登録」「ご所属先登録」の手順

# 【STEP1】

新規ユーザー登録をする

# 新規ユーザー登録方法



ホーム画面右上の「ログイン・新規登録」をクリック

# 新規ユーザー登録方法



The image shows a web form titled "ログイン" (Login). It contains two input fields: "ログインID" (Login ID) with the placeholder text "ログインIDを入力" (Enter login ID), and "パスワード" (Password) with the placeholder text "パスワード" (Password) and a toggle icon. Below these fields is a checkbox labeled "ログインID、パスワードを記憶する" (Remember login ID and password). An orange button labeled "ログインする" (Login) is positioned below the checkbox. Underneath the button are two links: "ログインIDを忘れた場合 >" (If you forgot your login ID) and "パスワードを忘れた場合 >" (If you forgot your password). A horizontal line separates this section from the bottom section, which is titled "はじめてのご利用の方" (For first-time users). In this bottom section, an orange button labeled "新規登録" (New Registration) is highlighted with a red rectangular border.

ログイン

ログインID

ログインIDを入力

パスワード

パスワード

☐ ログインID、パスワードを記憶する

ログインする

ログインIDを忘れた場合 >

パスワードを忘れた場合 >

はじめてのご利用の方

新規登録

「新規登録」をクリック

# 新規ユーザー登録方法

みんなの家庭医学科 WEB版

TOP 家庭の医学+ みんなのお悩みQ&A ログイン・新規登録

## ユーザー登録

メールアドレスとログインID、パスワードを入力して「送信」を押してください。  
登録したメールアドレスに本登録用URLをお送りします。

**メールアドレス**

メールアドレスを入力

入力したメールアドレスに本登録用URLを送付します。  
「@katsunagaku.jp」からのメールが受信できるように、ドメイン指定受信可否設定をご確認ください。

**ログインID**

ログインIDを入力

・6~12文字で入力してください。  
・「半角英数字・半角数字・記号（\_、!、\$、%、#、\*、@）」が使用できます。@記号のみでの設定はできません

**パスワード**

パスワードを入力

・8文字以上で入力してください。  
・「半角英数字」と「記号（\_、!、\$、%、#、\*、@）」を組み合わせてください。

**パスワード【確認】**

もう一度入力してください

「送信」ボタンを押すことで、利用規約・プライバシーポリシーに同意したものとみなします。

送信

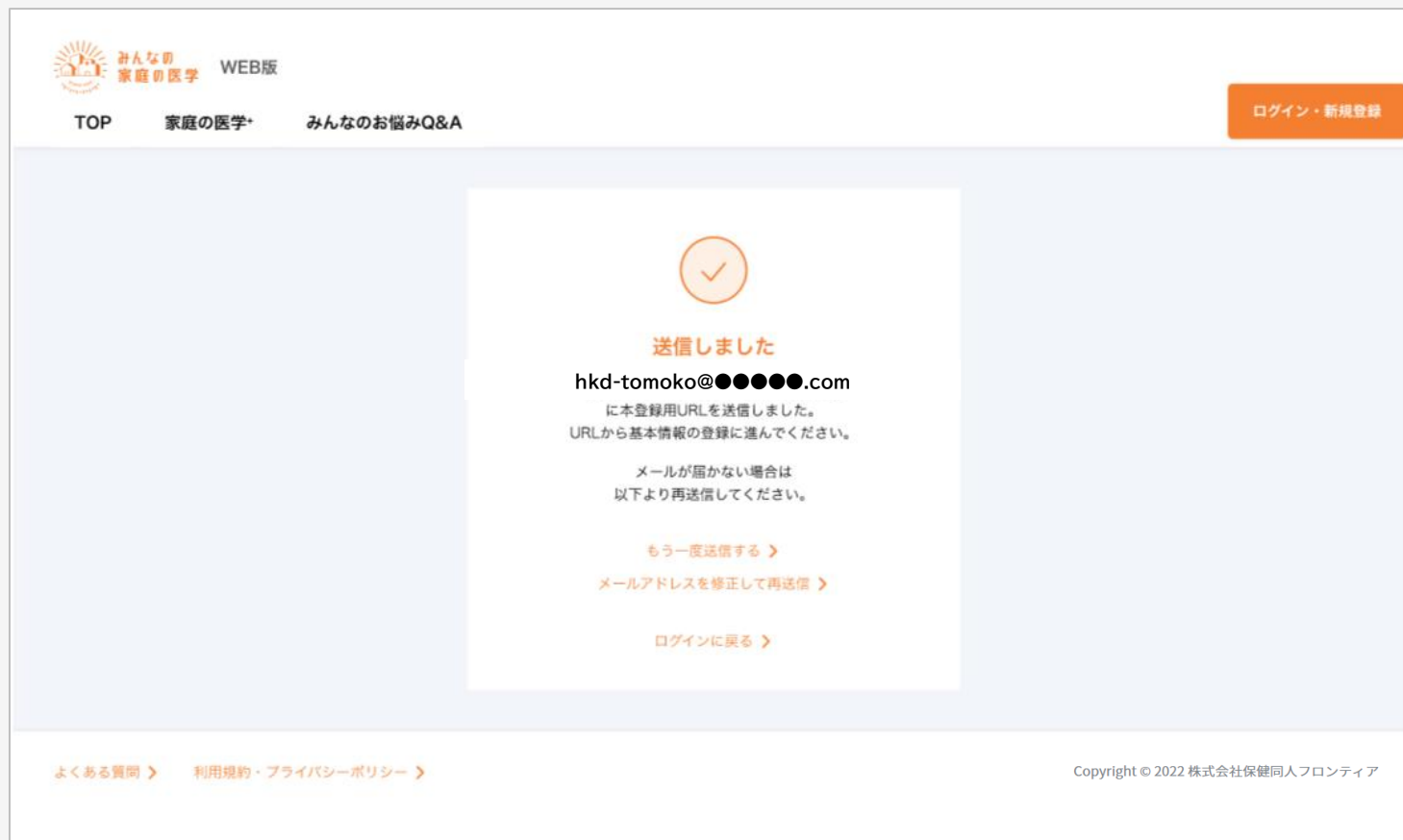
よくある質問 > 利用規約・プライバシーポリシー >

Copyright © 2022 株式会社保健同人フロンティア

「メールアドレス」「ログインID」「パスワード」を入力し、「送信」をクリック  
※ログインIDは半角英数字と指定の記号が使えます。記号のみでは設定できません  
※任意での設定項目となります。

※実際の画面と表示が異なる場合がございます。

# 新規ユーザー登録方法



登録したメールアドレスに、本登録用のURLが記載されたメールが送信されます



# 新規ユーザー登録方法

件名: みんなの家庭の医学 仮登録のお知らせ

「みんなの家庭の医学」の仮登録を受け付けました。

下記のURLに24時間以内にアクセスして、本登録を完了させてください。

【本登録用URL】

[https://kateinoigaku.jp/confirm-user?](https://kateinoigaku.jp/confirm-user?username=××××10000&verification_code=522687&email=××××××××××10000%40gmail.com)

[username=××××10000&verification\\_code=522687&email=××××××××××10000%40gmail.com](https://kateinoigaku.jp/confirm-user?username=××××10000&verification_code=522687&email=××××××××××10000%40gmail.com)

有効期限: 2023/06/07 22:36

※有効期限を超過すると、セキュリティ保持のためアクセスできなくなります。

■当メールは送信専用メールアドレスから配信されています。ご返信いただいてもお答えできませんのでご了承ください。

■当メールは「みんなの家庭の医学」にてユーザー登録された方にお送りしています。お心当たりのない方はお手数ですが [kateinoigaku-support@hokendohjin.co.jp](mailto:kateinoigaku-support@hokendohjin.co.jp) までご連絡ください。

---

送信元: みんなの家庭の医学 運営事務局

運営会社: (株)保健同人フロンティア

<https://www.hokendohjin.co.jp/>

---

受信メールに記載された本登録用URLをクリックします

# 新規ユーザー登録方法

The screenshot shows the login page of the 'みんなの家庭の医学 WEB版' (Everyone's Family Medicine Web Version). The page has a light blue background. At the top left is the logo and text 'みんなの家庭の医学 WEB版'. Below it are links: 'TOP', '家庭の医学', and 'みんなのお悩みQ&A'. At the top right is an orange button labeled 'ログイン・新規登録'. In the center is a white box titled 'ログイン' (Login). Inside this box are two input fields: 'ログインID' (Login ID) and 'パスワード' (Password). Below these is a checkbox labeled 'ログインID、パスワードを記憶する' (Remember login ID and password). A red rectangle highlights the orange 'ログインする' (Login) button. Below the button are two links: 'ログインIDを忘れた場合 >' (If you forgot your login ID) and 'パスワードを忘れた場合 >' (If you forgot your password). At the bottom of the white box is a link 'はじめてのご利用の方' (For first-time users) and an orange button labeled '新規登録' (New Registration). At the bottom of the page are links 'よくある質問 >' (Frequently asked questions) and '利用規約・プライバシーポリシー >' (Terms of use and privacy policy). On the bottom right is the copyright notice 'Copyright © 2022 株式会社保健同人フロンティア'.

みんなの家庭の医学 WEB版

TOP 家庭の医学 みんなのお悩みQ&A

ログイン・新規登録

ログイン

ログインID

ログインIDを入力

パスワード

パスワード

☐ ログインID、パスワードを記憶する

ログインする

ログインIDを忘れた場合 >

パスワードを忘れた場合 >

はじめてのご利用の方

新規登録

よくある質問 > 利用規約・プライバシーポリシー >

Copyright © 2022 株式会社保健同人フロンティア

本登録用URLをクリックすると「ログイン」画面に遷移します。  
設定済みの「ログインID」「パスワード」を入力してログインを行います

※実際の画面と表示が異なる場合がございます。

# 新規ユーザー登録方法

みんなの家 家庭医医学 WEB版

TOP 家庭の医学+ みんなのお悩みQ&A メニュー

## ユーザー情報登録

以下の情報を入力して「次へ」を押してください。

**ニックネーム**

ニックネームを入力

・ひらがな、カタカナ、半角英数字が使用できます。  
・10文字以内で入力してください。

**生年月日**

1990 年 01 月 01 日

**性別**

☐ 男性 ☐ 女性

**住まい**

☐ 国内 ☐ 海外

「海外」を選択できるのは、ご利用先が当サービスを契約いただいている方のみとなります。

次へ

よくある質問 > 利用規約・プライバシーポリシー >

Copyright © 2022 株式会社保衛河人フロンティア

ユーザー情報を入力し、「次へ」をクリック  
※ニックネーム、生年月日、性別、住まいの入力

※実際の画面と表示が異なる場合がございます。

# 新規ユーザー登録方法

みんなの家庭の医学 WEB版

TOP 家庭の医学\* みんなのお悩みQ&A

メニュー

## ユーザー情報登録

入力内容をご確認のうえ、間違いがなければ「登録」を押してください。

ニックネーム

○○○○○○○○

性別

女性

生年月日

1980年5月10日

郵便番号

1030015

修正する 登録

よくある質問 > 利用規約・プライバシーポリシー >

Copyright © 2022 株式会社保健同人フロンティア

入力内容を確認し、間違いがなければ「登録」をクリック。  
新規ユーザー登録は完了です

※実際の画面と表示が異なる場合がございます。

## 【STEP2】

### ご所属先の登録をする

ご所属先の契約サービスをご利用いただくには、ご所属先の登録が必要です。

# ご所属先の登録方法

保険者番号を入力  
06133946(保険者番号)

※特例退職者の方も  
「06133946」を入力ください。

上記画面から、ご所属先の登録を行います。「団体コード」を入力し、「登録」をクリック  
※団体コードは、ご所属先からのご案内(チラシやWEBサイトなど)をご確認ください

※実際の画面と表示が異なる場合がございます。

みんなの家庭の医学 WEB版

TOP 家庭の医学+ みんなのお悩みQ&A メニュー

### ご所属先の登録

被保険者・被扶養者を選択してください。わからない場合は、ご自身の保険証の記載をご確認ください。

☐ 被保険者 ☐ 被扶養者

次へ

よくある質問 > 利用規約・プライバシーポリシー >

Copyright © 2022 株式会社保健同人ノロンティア

ご所属先が健保・共済組合・国保(組合)で「被保険者・被扶養者」の選択画面が表示された方は、  
被保険者・被扶養者を選択のうえ「次へ」をクリック

※実際の画面と表示が異なる場合がございます。

# ご所属先の登録方法

みんなの健康 家庭の医学 WEB版

TOP 家庭の医学+ みんなのお悩みQ&A メニュー

## ご所属先の登録

ご所属先の団体コードを入力することで、ご利用いただけるサービスが拡大します。

日本アイ・ビー・エム健康保険組合

+ ご所属先の追加

ご所属先を複数ご登録いただくことで、契約内容に応じたサービスをご利用いただけるようになります。

登録を完了

よくある質問 > 利用規約・プライバシーポリシー >

Copyright © 2022 株式会社保険問人フロンティア

画面にご所属先の名称が正しく反映されたことを確認し、「登録を完了」をクリック  
ご所属先の登録は完了です

※実際の画面と表示が異なる場合がございます。





みんなの  
家庭の医学

WEB版  
「メールで相談」のご利用手順

## 【STEP2】

メールで相談をする

# ご利用の前に

「みんなの家庭の医学」にログイン後、以下の画面の「メールで相談」をクリック ➡ 次ページへ

【メール相談を初めてご利用になる場合】

トップページ右上の「ログイン・新規登録」をクリックし、団体ユーザー登録を行ってからご利用ください。



※実際の画面と表示が異なる場合がございます。

# ステップ 1

## サービス内容のポップアップをご確認ください



注)初回ご利用時のみ表示され、2回目以降は表示されません。

※実際の画面と表示が異なる場合がございます。

## ステップ 2

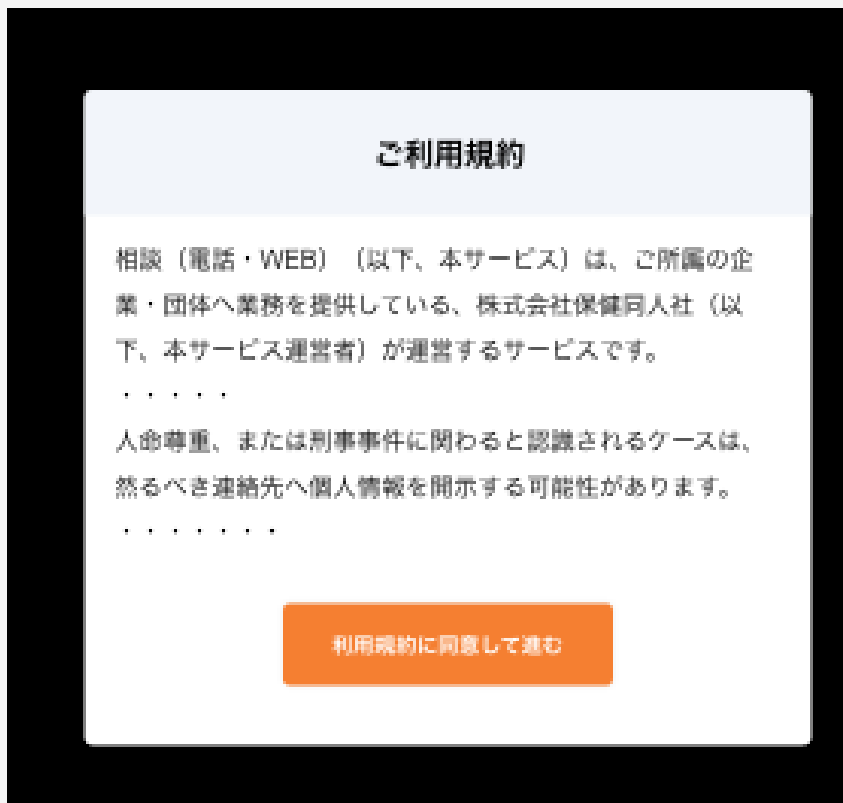
### 「メールで相談」をクリック



※実際の画面と表示が異なる場合がございます。

## ステップ 3

ご利用規約をご確認いただいた後、  
「利用規約に同意して進む」をクリックし、内容確認後「閉じる」をクリック



※実際の画面と表示が異なる場合がございます。

## ステップ 4

該当するテーマを選択し、クリック  
(以下は「からだの相談」を選択した場合の画面表示です)



※実際の画面と表示が異なる場合がございます。

## ステップ 5

フォームに従って、ご相談内容を入力し、「次の質問へ」をクリック

からだの病気・症状・治療

01 02

どなたについての相談ですか

☐ 記入者本人について ☐ 相談の対象者について

団体名

記入者本人について

事業所／サービス名

選択してください

記入者について（上記に所属する方から見た記入者）

☐ 本人 ☐ 配偶者

☐ 親 ☐ きょうだい

☐ 祖父母 ☐ 子

☐ 孫 ☐ その他

関係を自由に記入してください

記入してください

次の質問へ

※実際の画面と表示が異なる場合がございます。



## ステップ 6

フォームに従ってご相談内容を入力し、「確認する」をクリック

からだの病気・症状・治療

0102

受診をしていますか

☐ 受診している

☐ 受診していない

病名と受診科目

病名を記入

受診科目を選択

過去の病歴などがあれば記入ください

30文字以内で記入

相談内容

600文字以内で記入

確認する

※実際の画面と表示が異なる場合がございます。

## ステップ 7

送信内容を確認の上、「内容を確認し、送信に同意します」に✓をいれ、  
「送信する」をクリック

送信内容確認

以下の内容で相談員に送信します。

相談の種類

健康全般について相談したい

相談者との関係

本人

選択肢

回答

選択肢

回答

選択肢

回答

選択肢

回答

相談内容

相談内容のテキストが入ります。相談内容のテキストが入ります。相談内容のテキストが入ります。相談内容のテキストが入ります。相談内容のテキストが入ります。相談内容のテキストが入ります。相談内容のテキストが入ります。相談内容のテキストが入ります。相談内容のテキストが入ります。相談内容のテキストが入ります。

相談内容のテキストが入ります。相談内容のテキストが入ります。相談内容のテキストが入ります。相談内容のテキストが入ります。相談内容のテキストが入ります。相談内容のテキストが入ります。相談内容のテキストが入ります。相談内容のテキストが入ります。相談内容のテキストが入ります。相談内容のテキストが入ります。

☐ 内容を確認し、送信に同意します

相談内容を修正する

送信する

※実際の画面と表示が異なる場合がございます。

## ステップ 8

相談受付の完了画面が表示されれば、送信完了です。  
送信完了から、原則3営業日以内に回答いたします



※実際の画面と表示が異なる場合がございます。